

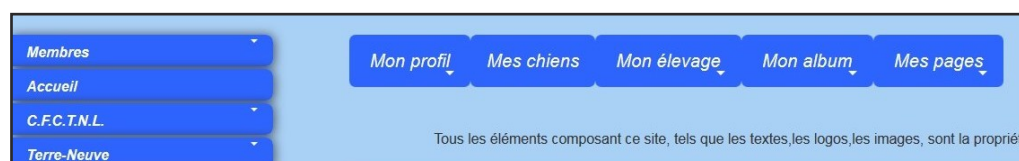
Le Site CFCTNL et ses fonctionnalités

A la réception de votre adhésion, il vous a été envoyé par mail un n° d'adhérent ainsi qu'un mot de passe provisoire. Mot de passe que vous recevrez également par courrier avec votre carte d'adhérent.

I - Connexion



Lors de votre première connexion, cliquez sur "Membres" puis "Login". Sur la fenêtre qui s'affiche, entrez votre n° d'adhérent qui est votre "Login" et le mot de passe provisoire que vous avez reçu, vous arriverez ainsi sur votre tableau de bord.



II - Mon profil



Sur le "profil" vous pourrez accéder vos coordonnées, les modifier en cas de changement d'adresse, de téléphone, etc.... vous pourrez aussi modifier le mot de passe que l'on vous avait attribué. Il est important de bien tenir l'adresse mail à jour pour pouvoir recevoir, les news club, les newsletter, etc... ainsi que l'adresse postale pour les courriers, l'envoi de la revue, etc...

III - Mes chiens



1 / Mon cheptel



a - Voir mon Cheptel

vous accéderez au tableau qui comportera le nom de votre ou vos chiens; ainsi que toutes les informations le(s) concernant, dont vous pourrez vérifier la justesse.

CHEPTEL d'un MEMBRE										
N° Adhérent : 9999										
Chien	Affixe	Race/Sexe	Date	Identification	LOF	Robe	Santé	Prod.	Prop.	ETAT
BELLE	NAGE TRES VITE	TN / F	02/12/2015	25026880222222	LOF : 12345/6789	Noir	HD- ED- CYS	DURANT Paul	DURANT Paul	N
BOULE	NAGE TRES VITE	TN / F	01/03/2015	25026880255555	LOF : 54321/9876	Noir	CYS- HD- ED- AS- PS-	DURANT Paul	DURANT Paul	N
BOBBY	SAUTE TRES HAUT	TN / M	29/03/2014	250266604604604	LOF : 98989/1212	Noir	CYS- HD- ED- AS- PS-	DUPONT Marie	DURANT Paul	N

b - Mise à jour de mon cheptel

En cliquant sur **MAJ** vous pouvez mettre vos informations qui ne le sont pas, à jour. Si l'un de vos chiens est manquant a cette liste vous pouvez le rajouter en cliquant sur "**ajouter une chien**".

La présence de votre chien dans le palmarès, dépend de sa présence ici.

CHEPTEL d'un MEMBRE											
N° Adhérent : 9999											
Chien	Affixe	Race/ Sexe	Date	Identification	LOF	Robe	Santé	Prod.	Prop.	ETAT	MAJ
BELLE	NAGE TRES VITE	TN / F	02/12/2015	25026890222222	LOF : 12345/6789	Noi.	HD- ED- CYS	DURANT Paul	DURANT Paul	En activité	MAJ
BOULE	NAGE TRES VITE	TN / F	01/03/2015	25026890255555	LOF : 54321/9876	Noi.	CYS- HD- ED- AS- PS-	DURANT Paul	DURANT Paul	N En activité	MAJ
BOBBY	SAUTE TRES HAUT	TN / M	29/03/2014	25026660460404	LOF : 98989/1212	Noi.	CYS- HD- ED- AS- PS-	DURANT Marie	DURANT Paul	N En activité	MAJ

2/ Photos pour la fiche

Espace Membres

Mon profilMes chiensMon élevageManifestationsMon albumMes pages

Gestion du mini-album par chien

Vous pouvez télécharger jusqu'à 5 photos au format .jpg d'un poids unitaire inférieur à 200 ko pour illustrer la fiche individuelle de votre chien. Les photos seront redimensionnées par le logiciel au format 350px X 350px. Pour un meilleur rendu, nous vous conseillons de le faire vous-même. Les photos seront visibles dans un ordre aléatoire. Nous nous réservons le droit d'effacer les photos qui ne seraient pas conformes à nos critères.

Si votre chien n'apparaît pas dans la liste ci-dessous, vérifiez qu'il est bien inscrit dans votre cheptel

Choisissez un chien inscrit dans votre cheptelAjouter des photosSupprimer des photos

Choisissez le chien pour lequel vous désirez mettre une photo (jusqu'à 5) dans la liste déroulante des chiens de votre cheptel et cliquez sur "**ajouter photo**"

Espace Membres

Mon profilMes chiensMon élevageManifestationsMon albumMes pages

Gestion du mini-album par chien

Sélectionner les photos

mini_albums/3054

+ Add files...Start uploadCancel uploadDelete

Espace Membres


Mon profilMes chiensMon élevageManifestationsMon albumMes pages

Gestion du mini-album par chien

Sélectionner les photos

mini_albums/3054

+ Add files...Start uploadCancel uploadDelete

 5 sur 2 065.JPG 80.63 KBStartCancel

Cliquez sur "**Add files**" pour sélectionner une image sur votre ordinateur, puis "**start**" pour la télécharger.

IV - Mon élevage

MembresAccueilC.F.C.T.N.L.Terre-NeuveLandseer

Mon profilMes chiensMon élevageMon albumMes pages

Tous les éléments composés des logos, des images, sont la propriété de la Fédération Française de la Terre-Neuve et de la Landseer.

Simulation de sailliePortéesSailliesAdhésion à la charte

1 / simulation de saillie

Simulation de saillie

Sélection de la race

Vous allez pouvoir simuler l'inscription d'une saillie. Cela vous permettra :

- de vérifier que tous les renseignements de santé permettant l'affichage de la saillie figurent dans la BDD.
- de vérifier que les 2 chiens choisis sont compatibles au niveau des tares héréditaires
- de vérifier le taux de consanguinité des chiots supposés

Race : Terre-Neuve

Simuler

Simulation de saillie

Sélection de la lice :

Par l'affixeMini 3 lettres significatives de l'affixe

Par le nomPremières lettres du nom du chien

Simulation de saillie

Selection de l'étalon :

Par l'affixe

Mini 3 lettres significatives de l'affixe

Par le nom

Premières lettres du nom du chien

Cela vous fera accéder à une page regroupant les informations des deux chiens.
En cliquant sur "**pédigree simulé**", vous verrez la généalogie de votre éventuelle portée.

Lice	Etalon
JESABELLE de la Tour qui Penche <ul style="list-style-type: none">• LOF : LOF 98256/5959• ID : 250269250269802• TAN• cotation : 4pts (Recommandé)• Identification génétique : ADN	DIABLO du Chateau Debut <ul style="list-style-type: none">• LOF : LOF 98777/8888• ID : 250269250887790• TAN• cotation : 4pts (Recommandé)• Identification génétique : ADN
<ul style="list-style-type: none">• DYSPLASIE DE LA HANCHE - HD-A• DYSPLASIE DU COUDE - ED-0• STENOSE AORTIQUE - AS-0• Cystinurie - CY-S-0	<ul style="list-style-type: none">• DYSPLASIE DE LA HANCHE - HD-A• DYSPLASIE DU COUDE - ED-0• STENOSE AORTIQUE - AS-0• Cystinurie - CY-S-0

Si des renseignements sont manquants, ou erronés vous pouvez faire compléter la base de données en adressant les copies des justificatifs à sante@cfctni.org

[Pedigree simulé](#)

2 / gestion des portées

Gestion des portées

Inscription

Modification

Transformation d'une saillie

a / inscription

pour inscrire une portée il faut au préalable inscrire soit le n° de siren pour les professionnels, soit le n° de portée délivré par la SCC pour les portées occasionnelles

Gestion des portées
<p>Inscription</p> <p>Inscription d'une portée</p> <p>Modification</p> <p>Transformation d'une saillie</p>
<p>Suite à l'article 55-6 de la Loi d'Avenir Agricole, l'ordonnance relative au commerce et à la protection des animaux de compagnie publiée sous le numéro AGRG1518009R, est applicable à compter du 1er janvier 2016.</p> <p>Les éleveurs ne produisant qu'une seule portée par an et dont tous les chiots sont inscrits au Livre Généalogique doivent indiquer le numéro de portée délivré par la SCC.</p> <p>Dès le 1er janvier 2016, toute annonce de vente de chiens devra contenir les informations suivantes :</p> <ul style="list-style-type: none">• le numéro de portée si l'éleveur ne produit qu'une seule portée par an ;• le numéro de SIREN pour tous les autres ;• l'âge des animaux à céder ;• le numéro d'identification (du/des chiot/s) ou celui de la mère ;• le nombre d'animaux de la portée.
<input type="text"/> Suivant

Gestion des portées
<p>Inscription</p> <p>Inscription d'une portée</p> <p>Modification</p> <p>Transformation d'une saillie</p>
<p>Attention : Pour pouvoir enregistrer la portée, les DEUX parents doivent être enregistrés dans la base de données. La lice doit être enregistrée dans votre cheptel personnel, la mention de l'identification de la lice est impérative.</p> <p>Pour que l'annonce soit publiée, les données concernant les recherches de tares (héréditaires ou non) et la cotation doivent également être conformes aux exigences du club.</p> <p>Choisissez une des femelles déclarées dans votre cheptel : <input type="text"/> Sélectionner</p>

Comme pour la simulation de la saillie, il faudra sélectionner la lice et l'étalon.
Il suffira ensuite d'entrer le nombre de chiots nés, le nombre de mâles, de femelles, leur couleur.

A NOTER si les deux reproducteurs n'ont pas les lectures hanches, coudes, coeur (TN) officielles, ADN, cystinurie, Myélopattie dégénérative (LDS) et TAN enregistrés au Club, la portée ne pourra s'enregistrer sur le site.

b / modification

Cet onglet permet de tenir à jour le nombre de chiots qu'il reste de disponible .

c / transformation d'une saillie

Si une saillie a été au préalable enregistrée, sous cet onglet on la transforme en portée.

3 / gestion des saillies



a / inscription

Même chose que pour inscrire une portée

b / suppression

Dans le cas d'une saillie infructueuse.

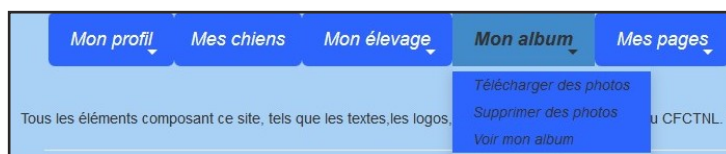
c / transformation en por-

Permet de transformer la saillie en portée

d / adhésion à la charte

Les directives d'élevage se trouvent sous l'onglet "Documents"

V - Mon album



1 / télécharger des photos

Télécharger des photos pour l'album personnel

Vous pouvez télécharger dans votre album des photos au format jpg ou jpeg d'un poids inférieur à 2Mo.
Toutes les photos téléchargées seront visibles par tous.
Nous nous réservons le droit de refuser la diffusion des photos qui ne seraient pas conformes à nos critères.

Uri du fichier : Aucun fichier sélectionné.

Titre :

Commentaire :

Catégorie :

Race concernée :

Lui donner un titre, mettre un commentaire, choisir une catégorie



choisir la race.

2 / suppression des photos

3 / voir mon album

Album photo personnel

Choisir une catégorie :

Tous les éléments composant ce site, tels que les textes, les logos, les images, sont la propriété de CFCTNL.

Toutes
Expositions
Travail à l'eau
En famille
Puppies
Portraits
Trait
Humour
Groupe

V - Mes pages



1 / édition de ma page perso

Edition de la page "Eleveur"

La page "Eleveur" est l'emplacement idéal pour faire la promotion de votre élevage. Cette page est vue par les visiteurs du site par la liste des éleveurs ou bien par les listes de portées et saillies.

[Voir les explications](#)

2 / édition de ma pub

Page personnelle

La page perso est destinée à vous présenter aux autres membres du CFCTNL, d'expliquer votre passion pour le Terre Neuve ou le Landseer, de parler de vos centres d'intérêt cynophiles.

Ce ne doit **en aucun cas** être une page de promotion de votre élevage. Pour ce faire, la page éleveur est à votre disposition.

Tout contenu non souhaitable sera supprimé par le responsable.

Merci de votre compréhension

3 / étalons

Administration des pages "étalon"

[Proposer un étalon](#) [Changer la photo](#) [Supprimer un étalon](#)

Dans cette interface, vous allez pouvoir gérer les étalons que vous proposez en saillies.

Le sujet que vous proposez doit faire partie de votre cheptel déclaré (voir élevage->cheptel).

Pour qu'un étalon soit inscrit sur la liste, il faut au minimum que les renseignements concernant les dépistages des tares et maladies exigés pour la publication d'une portée de la race considérée ainsi que sa cotation dans la grille soient enregistrés.

A défaut veuillez communiquer ces renseignements à sante@cfctnl.org

Bien sûr vous ne devez proposer que les chiens vous appartenant. Un contrôle sera réalisé.

a / proposer un étalon

la liste déroulante vous proposera un étalon de votre cheptel

b / Changer la photo

Permet de mettre une photo de l'étalon

c / supprimer un étalon

Dans le cas ou une image JPG ne se chargerait pas, modifier son format et le mettre en PONG / PNG